

長庚醫院視訊門診操作說明手冊



長庚紀念醫院
CHANG GUNG MEMORIAL HOSPITAL

2021.05.31製 (第二版)

民 眾 版

看診前-視訊門診預約

視訊門診預約-網頁版操作步驟

■ 長庚全球資訊網-網路掛號頁面預約視訊門診

步驟1：選擇看診科別，醫師姓名(視訊)門診可提供視訊診療。



長庚醫療財團法人 Chang Gung Medical Foundation

網路掛號

選擇看診醫院 我要看哪一科 看診病症參考 就醫指南 醫師介紹

林口長庚

網路掛號 掛號查詢 看診進度 掛號說明

林口長庚

06/25 (五)	1Q134 陳若瑄 18107 葉維中((視訊)) 10225 方薇青	28107 葉維中((視訊)) 27911 曹文忠 22318 柯品瑄	31406 張冠民
-----------	---	---	-----------

步驟2：網路掛號完成後，點選「視訊預約」。



陳○○

病歷號：(請用此身分證號碼查詢您的掛號資料)

掛號院區：林口長庚院區

就診科別：家庭醫學部

就診醫師：葉維中醫師

就診序號：第3號

就診日期：請於 2021年06月25日 下午 13 時 30 分 前

就診地點：至本院 病理大樓3樓。[* 本院推行紙本信件通知改以簡訊通知，若您三年內未更新過基本資料，敬請撥冗至批價繳費櫃檯更新您的基本資料，以確保您的權益，謝謝。] 看診

本門診提供門診視訊功能可於掛號查詢進行預約。

視訊預約

步驟3：再次進行確認是否預約視訊門診。

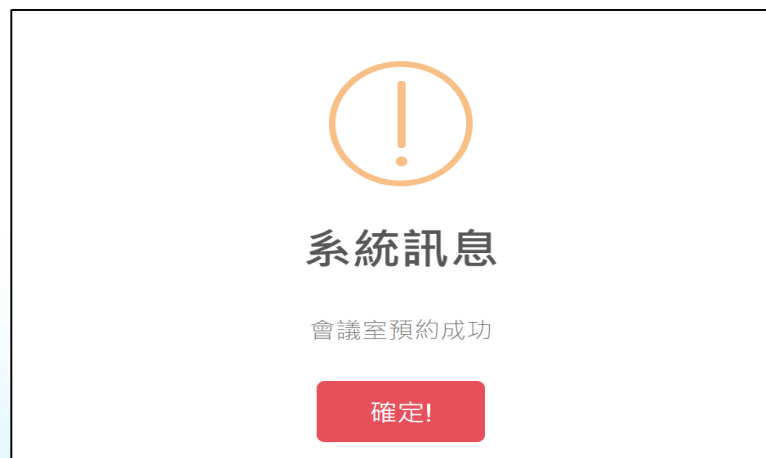


長庚紀念醫院 Chang Gung Memorial Hospital

是否要預約門診視訊

確定 取消

步驟4：視訊門診預約成功。



系統訊息

會議室預約成功

確定!

視訊門診預約-網頁版操作步驟

■ 長庚全球資訊網-掛號查詢頁面預約視訊門診

步驟1：掛號查詢輸入基本資料，選取欲申請視訊門診之診別。

院區	看診日期	診別	科別	醫師姓名	序號	門診視訊	就診地點	預定看診時間	是否取消掛號
林口長庚	2021-06-25(五)	下午	家庭醫學部	葉維中	3	視訊預約	病理大樓3樓	13:30	取消掛號

步驟2：再次進行確認是否預約視訊門診。

是否要預約門診視訊

確定 取消

步驟3：視訊門診預約成功。

系統訊息

會議室預約成功

確定!

視訊門診預約-APP版操作步驟

■ 長庚e指通-掛號頁面預約視訊門診

步驟1：選擇看診科別，
醫師姓名(視訊)門診可提供
視訊診療。

回上頁 行動掛號 院區切換

依科別掛號 >

依醫師掛號 >

回上頁 葉維中 回首頁

2021/06/19 ~ 2021/06/25 >

06/25 週五

上午診	下午診	夜間診
職業醫學科 (視訊)	戒菸門診 (視訊)	
戒菸門診 (視訊)	家庭醫學科 (視訊)	
家庭醫學科 (視訊)		

步驟2：掛號完成後，點
選「申請視訊看診」。

掛號完成

王中 您的掛號內容如下：

院區：林口長庚

日期：2021/06/25 (五) 上午診

科別：家庭醫學科

醫師：葉維中

地點：病理大樓3樓

診號：3號

預定看診時間：08:30

請直接至診室候診

本院推行紙本信件通知改以簡訊通知，若您三年內未更新過基本資料，敬請撥冗至批價繳費櫃檯更新您的基本資料，以確保您的權益，謝謝。

申請視訊看診

是否要提醒我 開啟

提醒時間 2021/06/25 (五) 07:30

歡迎多加使用長庚e指通行動繳費，免到櫃檯等候、免手續費，使用手機即可輕鬆完成繳費。

行動繳費

完成

步驟3：再次進行確認是否預約視訊門診。

預約視訊門診

請再次確認是否預約視訊門診

取消 確定

步驟4：視訊門診預約成功。

預約完成!

請於預定看診時間至長庚e指通-門診-掛號查詢-點選門診並連結啟動視訊。

確定

視訊門診預約-APP版操作步驟

■ 長庚e指通-掛號查詢頁面預約視訊門診

步驟1：點選掛號查詢。



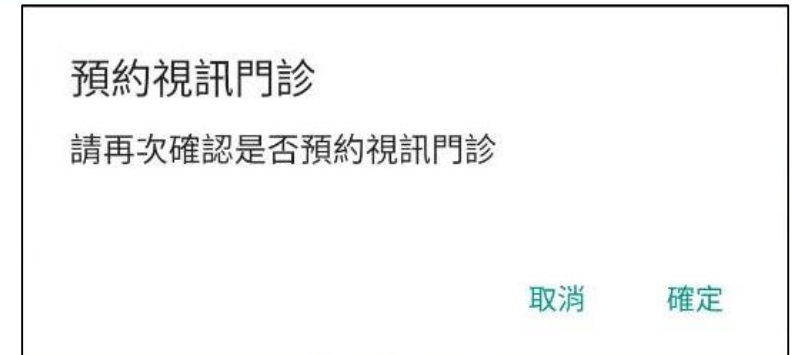
步驟2：點選要申請視訊門診的掛號資料。



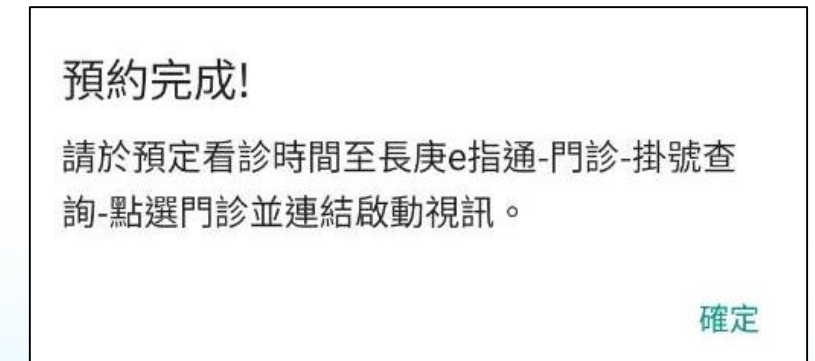
步驟3：點選「預約視訊門診」。



步驟4：再次進行確認是否預約視訊門診。



步驟5：視訊門診預約成功。



看診當日-啟動視訊門診

視訊門診看診-網頁版操作步驟

■ 長庚全球資訊網-掛號查詢頁面啟動視訊門診

步驟1：掛號查詢輸入基本資料，選取欲啟動門診視訊診別。

院區	看診日期	診別	科別	醫師姓名	序號	門診視訊	就診地點	預定看診時間	是否取消掛號
林口 長庚	2021-06- 25(五)	下午	家庭醫 學部	葉維中	3	門診視訊	病理大 樓3樓	13:30	取消掛號

步驟3：等候醫師上線，開始視訊門診。

步驟2：下載 Cisco Webex Meetings 應用程式，輸入姓名與e-mail後，於預訂看診時間點選進入視訊會議。

Cisco Webex Meetings

[視訊門診] 掛號日期 20210625，診別：PM，掛號序號：3，病歷號：123，姓名：OOO。

Your name

Your email address

☒ Remember me

Join Meeting

Webex Meetings

CISCO Webex



視訊門診看診-APP版操作步驟

■ 長庚e指通-掛號查詢頁面啟動視訊門診

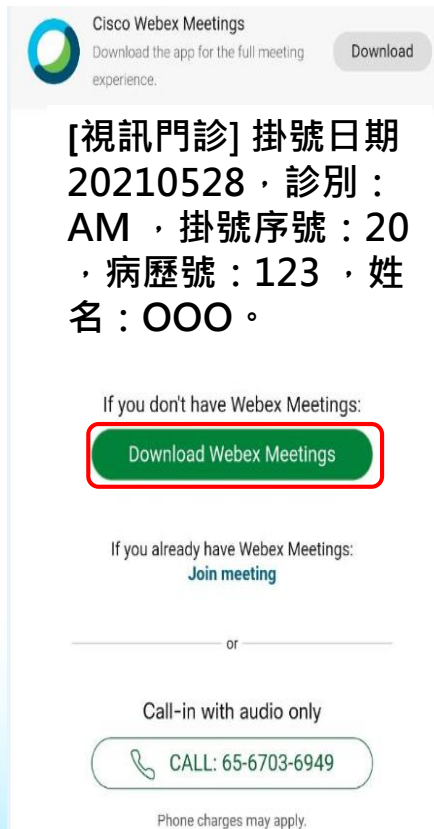
步驟1：點選掛號查詢



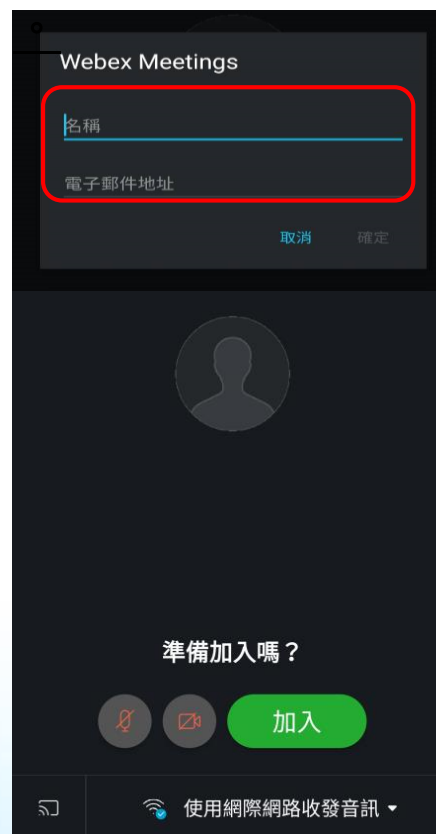
步驟2：點選「啟動視訊門診」。



步驟3：下載 Cisco Webex Meetings。



步驟4：輸入姓名與 e-mail 後，於預訂看診時間加入視訊會議



步驟5：等候醫師上線，開始視訊門診。



看診後-繳費及領藥

家屬或代理人至本院進行過卡、繳費及領藥

若民眾於視訊門診時提出郵寄處方箋需求，由民眾主動告知診室人員，由診室人員記錄收件者姓名、聯絡電話、郵寄地址等資訊，後續由醫事課統一寄送處方箋。

